NetLabo株式会社

見て わかる!!

決算報告診断ナビ®

作成手順マニュアル　弥生会計版

作成手順は簡単 5 ステップ！

(1)
(2)
(3)

(4) (3)

(5)

OS Microsoft Windows7/Vista/2000
CPU Intel Pentium 600MHz
1G
Microsoft Excel 2003 2007
HD 300MB
1024×768
Microsoft Windows7/XP/Vista/2000

Microsoft Windows7/XP/Vista/2000

NO COPY

2010
2010.09-00

..... 1

1.

2.

..... 9

.

.

.

..... 17

..... 19

.

.

.

. MEMO

.

. №1 №2

.

..... 27

.

.

..... 29

□

2　　№2

⑥ 各内訳項目の入力 №.2

【 繰越欠損金の額(別表七) 】 シート名 ： 「気になる利[illegible]？」

1

年 度	翌期繰越額	年 度	翌期繰越額
当 期	325,642 円	4年前	円
前 期	2,864,522 円	5年前	円
前々期	円	6年前	円
3年前	円	合 計	3,190,164 円

【 銀行別借入残高内訳 】 シート名 ： 「借入金は？」

2

銀行名/支店名	借入金残高	毎月返済額	返済期間	当期支払利息	利 率
ABC銀行	5,000 千円	100 千円	50 ヶ月	100 千円	2 %
123銀行	2,000 千円	50 千円	40 ヶ月	40 千円	2 %
	千円	千円	ヶ月	千円	%
	千円	千円	ヶ月	千円	%

クリア

3

次 へ

戻 る

Top

伸ばすには
を読み解くのが
ん！
税理士事務所名を入力
1
サンプル税理士事務所
2
○○市○○町1-33
3
税理士事務所の所在地等を入力
戻　る

5

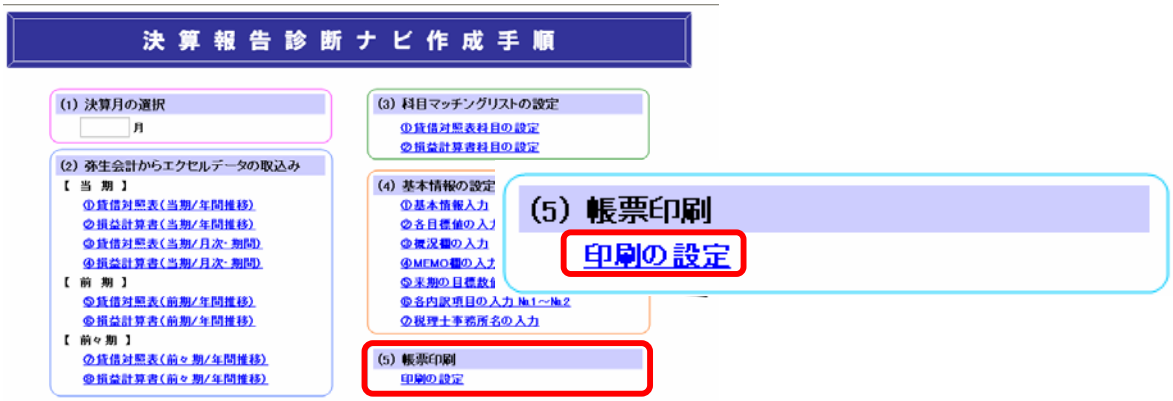
決算報告診断ナビ作成手順
(1) 決算月の選択
月
(2) 弥生会計からエクセルデータの取込み
【当期】
①貸借対照表(当期/年間推移)
②損益計算書(当期/年間推移)
③貸借対照表(当期/月次・期間)
④損益計算書(当期/月次・期間)
【前期】
⑤貸借対照表(前期/年間推移)
⑥損益計算書(前期/年間推移)
【前々期】
⑦貸借対照表(前々期/年間推移)
⑧損益計算書(前々期/年間推移)
(3) 科目マッチングリストの設定
①貸借対照表科目の設定
②損益計算書科目の設定
(4) 基本情報の設定
①基本情報入力
②各目標値の入力
③概況欄の入力
④MEMO欄の入力
⑤来期の目標数値
⑥各内訳項目の入力 №1～№2
⑦税理士事務所名の入力
(5) 帳票印刷
印刷の設定
(5) 帳票印刷
印刷の設定

.

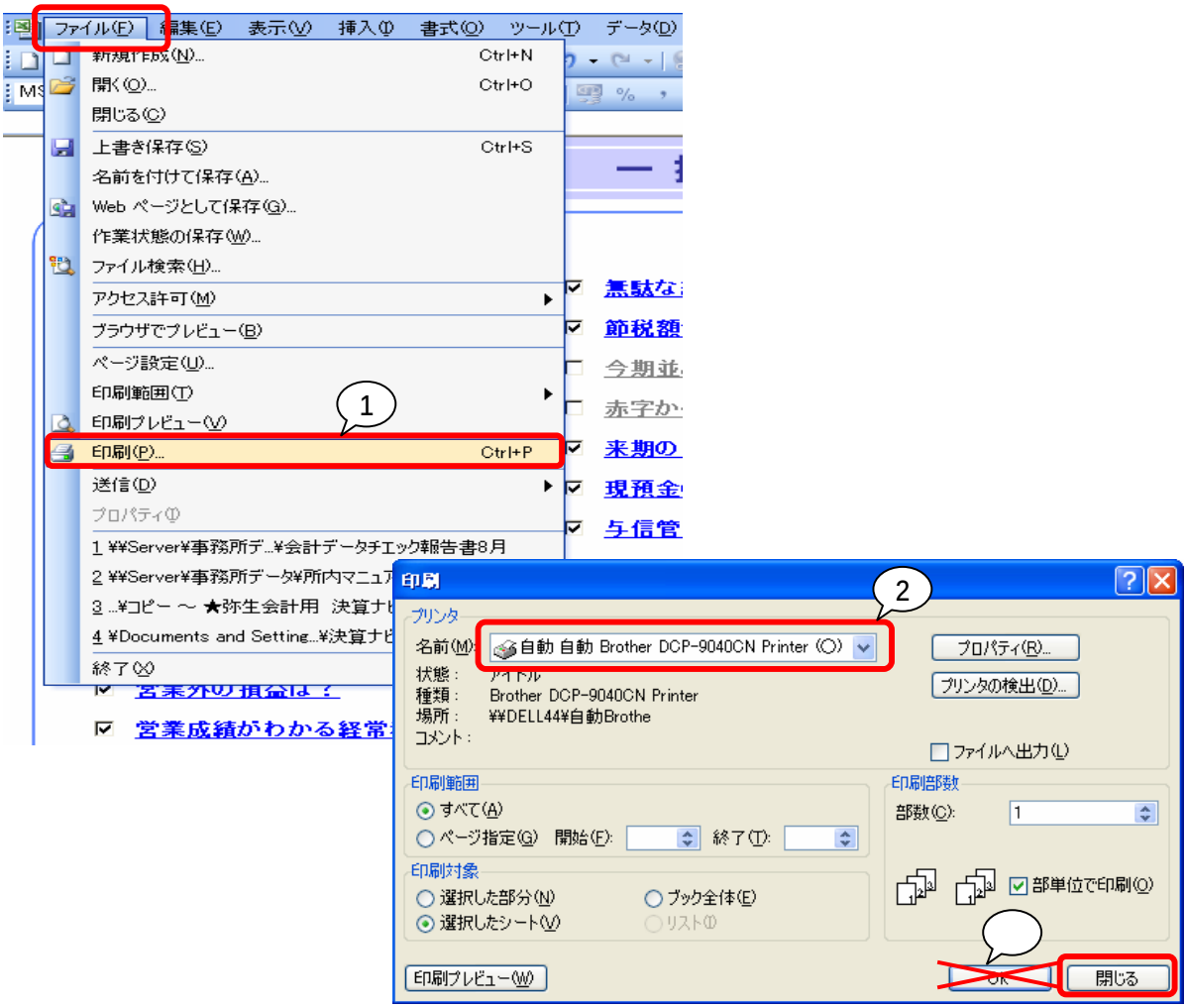
ファイル(F)
編集(E)
表示(V)
挿入(I)
書式(O)
ツール(T)
データ(D)
新規作成(N)... Ctrl+N
開く(O)... Ctrl+O
閉じる(C)
上書き保存(S) Ctrl+S
名前を付けて保存(A)...
Web ページとして保存(G)...
作業状態の保存(W)...
ファイル検索(H)...
アクセス許可(M)
ブラウザでプレビュー(B)
ページ設定(U)...
印刷範囲(T)
印刷プレビュー(V)
印刷(P)... Ctrl+P
送信(D)
プロパティ(I)
1 ¥¥Server¥事務所デ...¥会計データチエック報告書8月
2 ¥¥Server¥事務所データ¥所内マニュア
3 ...¥コピー ～ ★弥生会計用 決算ナビ
4 ¥Documents and Setting...¥決算ナビ
終了(X)
1
2
印刷
プリンタ
名前(M): 自動 自動 Brother DCP-9040CN Printer (C)
状態: アイドル
種類: Brother DCP-9040CN Printer
場所: ¥¥DELL44¥自動Brothe
コメント:
プロパティ(R)...
プリンタの検出(D)...
ファイルへ出力(L)
印刷範囲
すべて(A)
ページ指定(G) 開始(F): 終了(T):
印刷対象
選択した部分(N)
選択したシート(V)
ブック全体(E)
リスト(I)
印刷部数
部数(C): 1
部単位で印刷(O)
印刷プレビュー(W)
OK
閉じる

一 括 印 刷 設 定
帳票名をクリックするとプレビューが見れます。
表紙①
表紙②
目次
売上げは？
原価は？
在庫は？
粗利は？
人件費は？
経費は？
経費の内容は？
営業外の損益は？
営業成績がわかる経常利益は？
気になる利益は？
無駄な経費100万円の重み
節税額100万円の重み
今期並みの伸びなら来期は？
赤字から脱却するには？
来期の目標数値は？
現預金の残金は？
与信管理は大丈夫？
預金以外の資産は？
借入金は？
借入金を返済するには？
借入金以外の負債は？
生き残り月数
キャッシュフロー計算書
同業種との比較は？
月次推移損益計算書
売上高3期比較グラフ
売上総利益3期比較グラフ
経常利益3期比較グラフ
財務諸表構成図
損益分岐点分析
勘定科目変更履歴
裏表紙
※ 印刷開始前に
タの設定を
先に行ってく
。
4
3
通常選択
選択解除
2
印刷開始
戻 る

□


期間(O)
2
3
4
5
6
7
中
8
9
10
11
12
1
決

1

H　　I

2
3
コピー(C)
貼り付け(P)
形式を選択して貼り付け
挿入(I)
削除(D)
数式と値のクリア(N)
セルの書式設定(F)...
列の幅(C)...
表示しない(H)
再表示(U)
帳票名：残高試算表(年間推移)
事業所名：サンプル株式会社
処理日時：平成22年08月20日,10:12:25
集計期間：平成21年02月01日,平成22年01月31日,決算仕訳を含む
税抜/税込：税抜
勘定科目
7月度
上半期仮残高(合計)
[現金・預金]
現金 401,315 401,315
普通預金 720,968 720,968
現金・預金合計 1,122,283 1,122,283
[売上債権]
売掛金 1,961,260 1,961,260
貸倒引当金(売) -21,002 -21,002 -21,002
売上債権合計 1,940,258 1,940,258 1,940,258
[有価証券]
有価証券合計 0 0 0
[棚卸資産]
棚卸資産合計 0 0 0
[他流動資産]
立替金 0 0 0
前払費用 5,925 5,925 5,925
短期貸付金 5,460,000 5,460,000 5,460,000
未収入金 105,416 105,416 105,416
仮払消費税 309,502 309,502 309,502
貸倒引当金(他) -20,793 -20,793 -20,793
他流動資産合計 5,860,050 5,860,050 5,860,050
流動資産合計 8,922,591 8,922,591 8,922,591
貸(4)/損(4)/貸(3)/損(3)/貸(2)/損(2)/貸/損/

.