NetLabo株式会社

見て わかる!!

決算報告 診断ナビ®

作成手順マニュアル ＰＣＡ会計版

作成手順は簡単 5 ステップ！

(1)
(2)
(3)

(4) (3)

(5)

OS Microsoft Windows7/Vista/2000
CPU Intel Pentium 600MHz
1G
Microsoft Excel 2003 2007
HD 300MB
1024 × 768
Microsoft Windows7/XP/Vista/2000

Microsoft Windows7/XP/Vista/2000

NO COPY

2010
2010.09-00

1

1.

2.

8

. PCA

.

.

17

19

.

.

.

. MEMO

.

. №1 №2

.

27

.

.

4

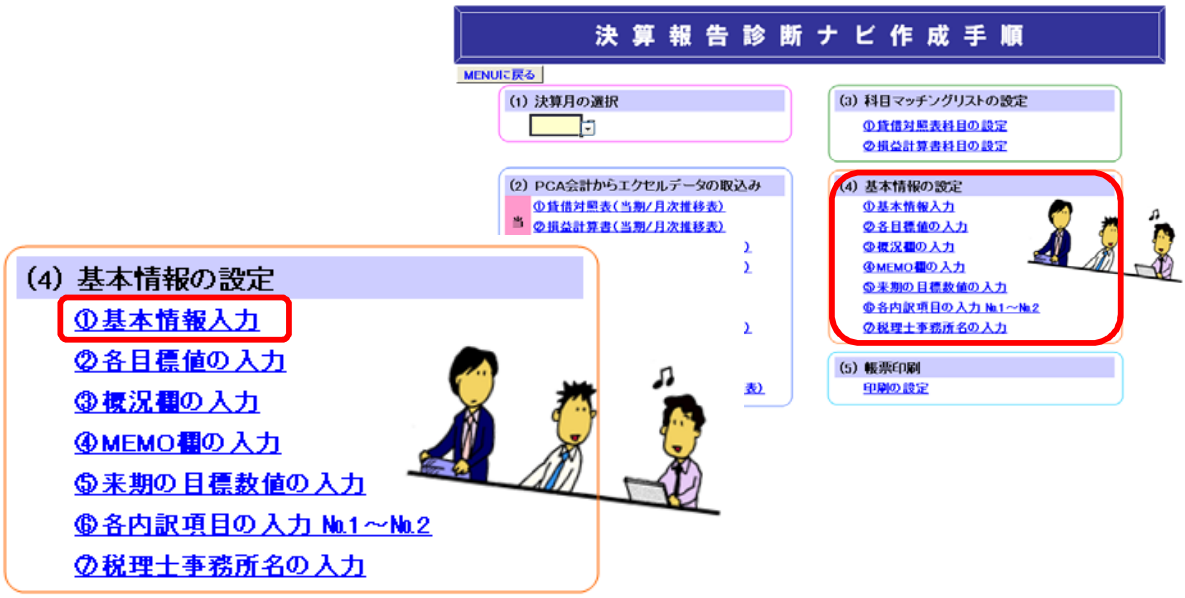
決算報告診断ナビ作成手順
MENUに戻る
(1) 決算月の選択
(2) PCA会計からエクセルデータの取込み
①貸借対照表(当期/月次推移表)
②損益計算書(当期/月次推移表)
(3) 科目マッチングリストの設定
①貸借対照表科目の設定
②損益計算書科目の設定
(4) 基本情報の設定
①基本情報入力
②各目標値の入力
③概況欄の入力
④MEMO欄の入力
⑤来期の目標数値の入力
⑥各内訳項目の入力 No.1～No.2
⑦税理士事務所名の入力
(5) 帳票印刷
印刷の設定
(4) 基本情報の設定
①基本情報入力
②各目標値の入力
③概況欄の入力
④MEMO欄の入力
⑤来期の目標数値の入力
⑥各内訳項目の入力 No.1～No.2
⑦税理士事務所名の入力

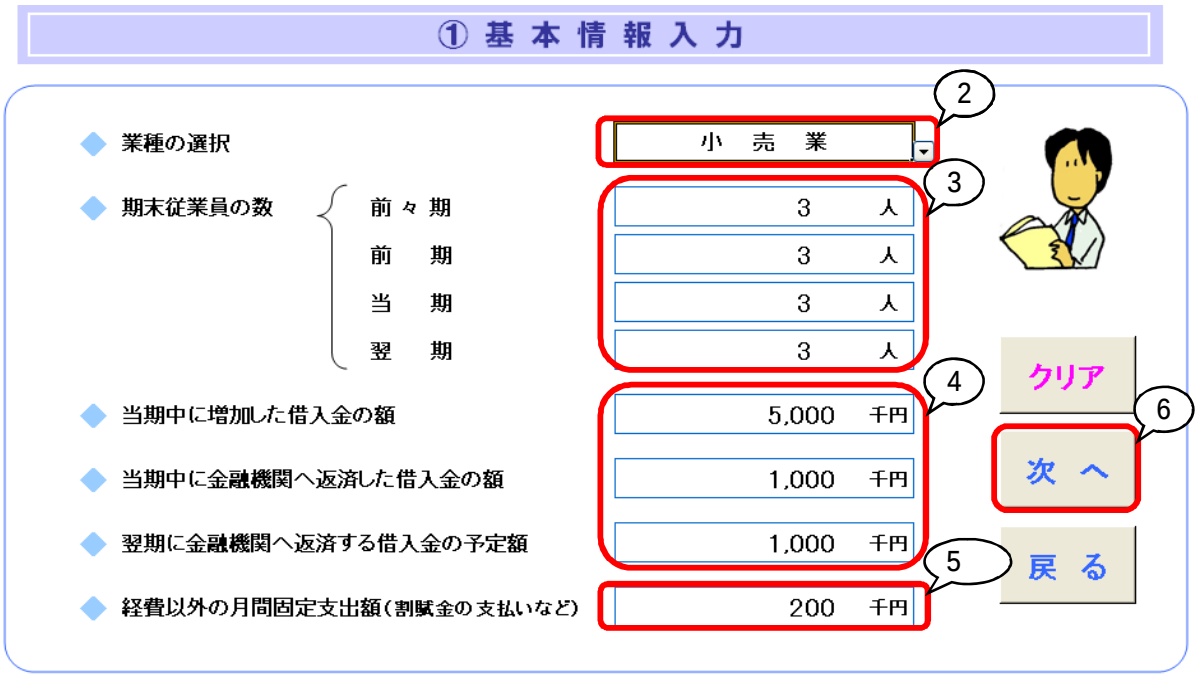
① 基本情報入力
業種の選択
小売業
期末従業員の数
前々期 3 人
前期 3 人
当期 3 人
翌期 3 人
当期中に増加した借入金の額 5,000 千円
当期中に金融機関へ返済した借入金の額 1,000 千円
翌期に金融機関へ返済する借入金の予定額 1,000 千円
経費以外の月間固定支出額(割賦金の支払いなど) 200 千円
クリア
次へ
戻る
2
3
4
5
6

② 各目標値の入力

◆ 当期の売上目標

1

10,000 千円

◆ 当期の目標原価率

2

70 %

◆ 当期の適正粗利率

3

30 %

③ 概 況 欄 の 入 力

◆ シート名をクリックし、概況欄に科目の内容等を記入して下さい。

1

● 経費の内容は？

● 営業外の損益は？

● 預金以外の資産は？

● 借入金以外の負債は？

クリア

4

次 へ

戻 る

経費の内容は？

3

戻 る

（単位：千円）

2

科 目	前々期	前 期		当 期		備 考
人件費	4,200	1,020	↓	1,020	－	役員報酬、給与
採用教育費	0	0	－	0	－	
旅費交通費 荷造運賃	1,408	1,568	↑	1,230	↓	
通信費	63	75	↑	70	↓	
外注費	0	0	－	0	－	
広告宣伝費	57	160	↑	33	↓	
交際費 会議費	0	0	－	0	－	
水道光熱費	0	0	－	0	－	
消耗品費 事務用品費	334	491	↑	340	↓	パソコン
租税公課	7	6	↓	2	↓	
支払手数料	1,644	1,972	↑	2,082	↑	
リース料	0	0	－	0	－	
支払報酬料	10	0	↓	0	－	

1 ページ

. MEMO

④ MEMO欄の入力

◆ シート名をクリックし、MEMO欄に科目の内容等を記入して下さい。

- 在庫は？
- 人件費は？
- 経費は？
- 経費の内容は？
- 営業外の損益は？
- 営業成績がわかる経常利益は？
- 赤字から脱却するには売上はいくらに？
- 今期並みの伸びなら来期は？
- 現預金の残金は？
- 預金以外の資産は？
- 借入金以外の負債は？

MEMO　戻る

今期は余分な商品が多く残っているようでした。早めに処分をしていきましょう。

⑤ 来期の目標数値の入力

◆ シート名をクリックし、試算1、2に来期の目標数値を記入して下さい。

1

● 損益分岐点をふまえた上での来期の目標数値は？

4

次 へ

1　　2

2

損益分岐点をふまえた上での来期の目標数値は？

3　戻 る　クリア　2

		今 期		損益分岐点 売 上 高		試 算 1		試 算 2	
売 上 高		16620	100.0%	15813	100.0%		入力1 入力2		入力9 入力10
売上原価		10467	63.0%	9959	63.0%				
粗 利 益		6153	37.0%	5855	37.0%	0	入力3	0	入力11
販売管理費	人件費	1020	6.1%	1020	6.5%		入力4		入力12
	減価償却費等	0	0.0%	0	0.0%		入力5		入力13
	その他の経費	4835	29.1%	4835	30.6%				
	計	5855	35.2%	5855	37.0%	0		0	
営業損益		299	1.8%	0	0.0%	0	入力6	0	入力14
営業外収益		2	0.0%	2	0.0%		入力7		入力15
営業外費用		0	0.0%	0	0.0%				
経常損益		301	1.8%	2	0.0%	0		0	
損益分岐点 売 上 高		15813	95.1%	15813	100.0%	15813	0.0%	15813	0.0%
月間損益分岐点 売 上 高		1318		1318		1318	入力8	1318	入力16
従業員		3	人	3	人		人		人
一人当たり	売上高	5540		5271		0		0	
	経常損益	100		1		0		0	

1ページ

. №1　№2

1　　№1

⑥ 各内訳項目の入力 No.1

【 売上高種類別前期比較 】 シート名 ： 「売上げは？」

項目（３つまで）	前期金額	当期金額
店頭販売	5,346 千円	6,253 千円
ネット販売	3,256 千円	3,255 千円
	千円	千円

【 粗利益種類別内訳 】 シート名 ： 「粗利は？」

項目（３つまで）	前期金額	当期金額
店頭販売	1,230 千円	3,256 千円
ネット販売	952 千円	526 千円
	千円	千円

【 売上原価種類別前期比較 】 シート名 ： 「原価は？」

項目（３つまで）	前期金額	当期金額
店頭販売	4,116 千円	2,997 千円
ネット販売	2,304 千円	2,729 千円
	千円	千円

クリア

次 へ

戻 る

売上げは？

今期	16,620 千円
昨対	-3,200 千円 減少
	-16.1 % 減少
目標売上	10,000 千円
達成率	166.2 %



概 況

今期の売上高は、16,620千円でした。

前期の売上高が、19,820千円でしたから、-3,200千円、16.1%の減少です。

目標は大きく クリアしました。この調子でいきましょう。

MEMO

	種類別売上高	前期	今期	増減	
①	店頭販売	5,346 千円	6,253 千円	17.0%	↑
②	ネット販売	3,256 千円	3,255 千円	0.0%	↓
③		千円	千円		―
④	その他	11,218 千円	7,112 千円	-36.6%	↓
	合計	19,820 千円	16,620 千円	-16.1%	↓

2　　№2

⑥ 各内訳項目の入力 No.2

【 繰越欠損金の額（別表七） 】 シート名 ： 「気になる利[illegible]？」

1

年　度	翌期繰越額	年　度	翌期繰越額
当　期	325,642 円	4年前	円
前　期	2,864,522 円	5年前	円
前々期	円	6年前	円
3年前	円	合　計	3,190,164 円

【 銀行別借入残高内訳 】 シート名 ： 「借入金は？」

2

銀行名/支店名	借入金残高	毎月返済額	返済期間	当期支払利息	利　率
ABC銀行	5,000 千円	100 千円	50 ヶ月	100 千円	2 %
123銀行	2,000 千円	50 千円	40 ヶ月	40 千円	2 %
	千円	千円	ヶ月	千円	%
	千円	千円	ヶ月	千円	%

クリア

3

次　へ

戻　る

Top

申ばすには
を読み解くのが
だ！
税理士事務所名を入力
1
サンプル税理士事務所
2
〇〇市〇〇町1-33
3
税理士事務所の所在地等を入力
戻　る

5

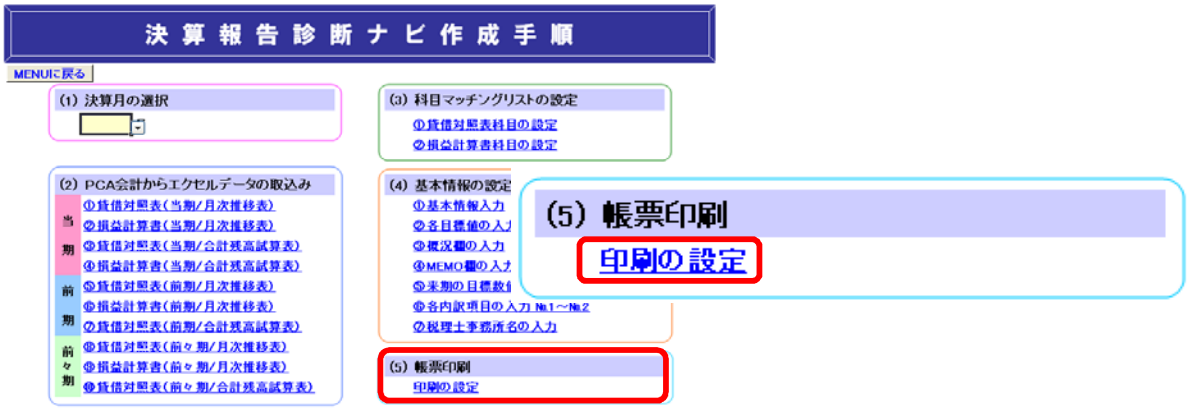
決算報告診断ナビ作成手順
MENUに戻る
(1) 決算月の選択
(2) PCA会計からエクセルデータの取込み
(3) 科目マッチングリストの設定
(4) 基本情報の設定
(5) 帳票印刷
印刷の設定

.

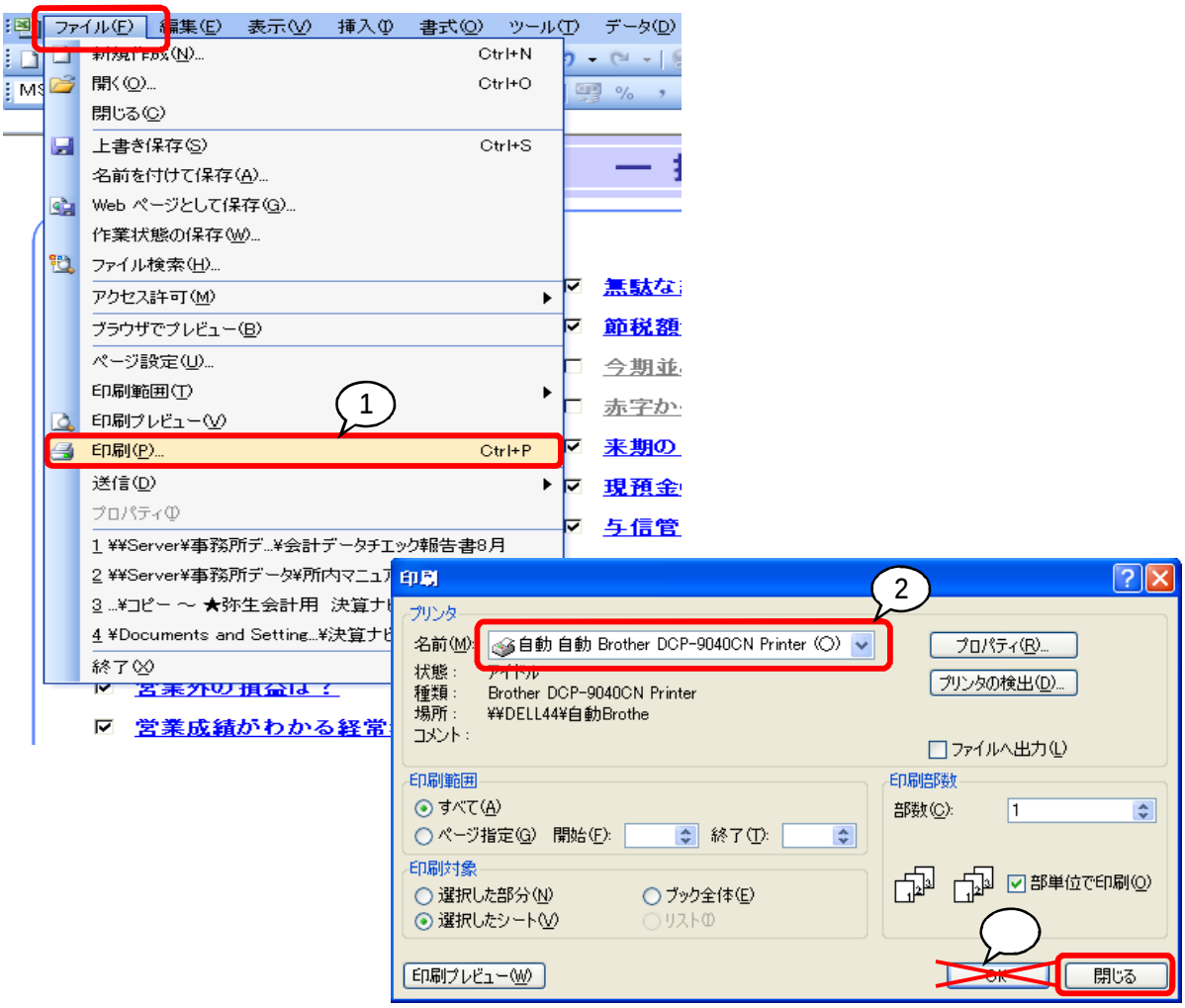
ファイル(F)
編集(E)
表示(V)
挿入(I)
書式(O)
ツール(T)
データ(D)
新規作成(N)... Ctrl+N
開く(O)... Ctrl+O
閉じる(C)
上書き保存(S) Ctrl+S
名前を付けて保存(A)...
Web ページとして保存(G)...
作業状態の保存(W)...
ファイル検索(H)...
アクセス許可(M)
ブラウザでプレビュー(B)
ページ設定(U)...
印刷範囲(T)
印刷プレビュー(V)
印刷(P)... Ctrl+P
送信(D)
プロパティ(I)
終了(X)
1
2
印刷
プリンタ
名前(M): 自動 自動 Brother DCP-9040CN Printer (O)
プロパティ(R)...
プリンタの検出(D)...
状態：
種類： Brother DCP-9040CN Printer
場所： ¥¥DELL44¥自動Brothe
コメント：
ファイルへ出力(L)
印刷範囲
すべて(A)
ページ指定(G) 開始(F): 終了(T):
印刷対象
選択した部分(N)
ブック全体(E)
選択したシート(V)
リスト(I)
印刷部数
部数(C): 1
部単位で印刷(O)
印刷プレビュー(W)
OK
閉じる

一 括 印 刷 設 定
帳票名をクリックするとプレビューが見れます。
表紙①
表紙②
目次
売上げは？
原価は？
在庫は？
粗利は？
人件費は？
経費は？
経費の内容は？
営業外の損益は？
営業成績がわかる経常利益は？
気になる利益は？
無駄な経費100万円の重み
節税額100万円の重み
今期並みの伸びなら来期は？
赤字から脱却するには？
来期の目標数値は？
現預金の残金は？
与信管理は大丈夫？
預金以外の資産は？
借入金は？
借入金を返済するには？
借入金以外の負債は？
生き残り月数
キャッシュフロー計算書
同業種との比較は？
月次推移損益計算書
売上高3期比較グラフ
売上総利益3期比較グラフ
経常利益3期比較グラフ
財務諸表構成図
損益分岐点分析
勘定科目変更履歴
裏表紙
※ 印刷開始前に
タの設定を
先に行ってく
4
3
通常選択
選択解除
2
印刷開始
戻 る